



# 平台使用说明

## 目录

平台使用说明.....	1
1. 操作系统.....	2
2. 防火墙、端口设置.....	2
3. 推荐使用浏览器.....	2
4. 浏览器证书更新.....	2
● 4.1 IE 浏览器.....	2
● 4.2 火狐浏览器.....	5



## 1. 操作系统

Windows 操作系统

## 2. 防火墙、端口设置

防火墙需要开放 116.214.36.54 （对应的域名为：sap-sr7-prd.nipponpaint.com.cn）

端口 8000,1443,1433,3200,80 的访问权限

## 3. 推荐使用浏览器

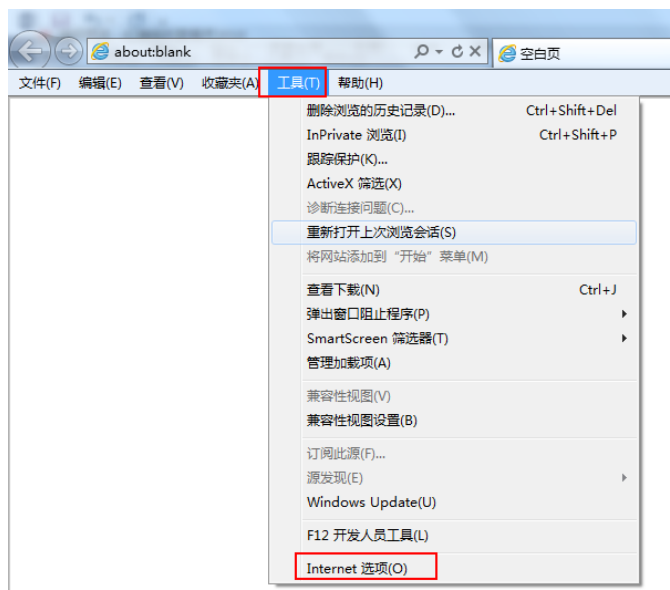
IE8以上，火狐浏览器

## 4. 浏览器证书更新

请至登录界面中的『浏览器证书』下载，将证书下载至本地

### ● 4.1 IE 浏览器

#### i. 打开 IE 浏览器， 点击『工具』按钮，选择 Internet 选项



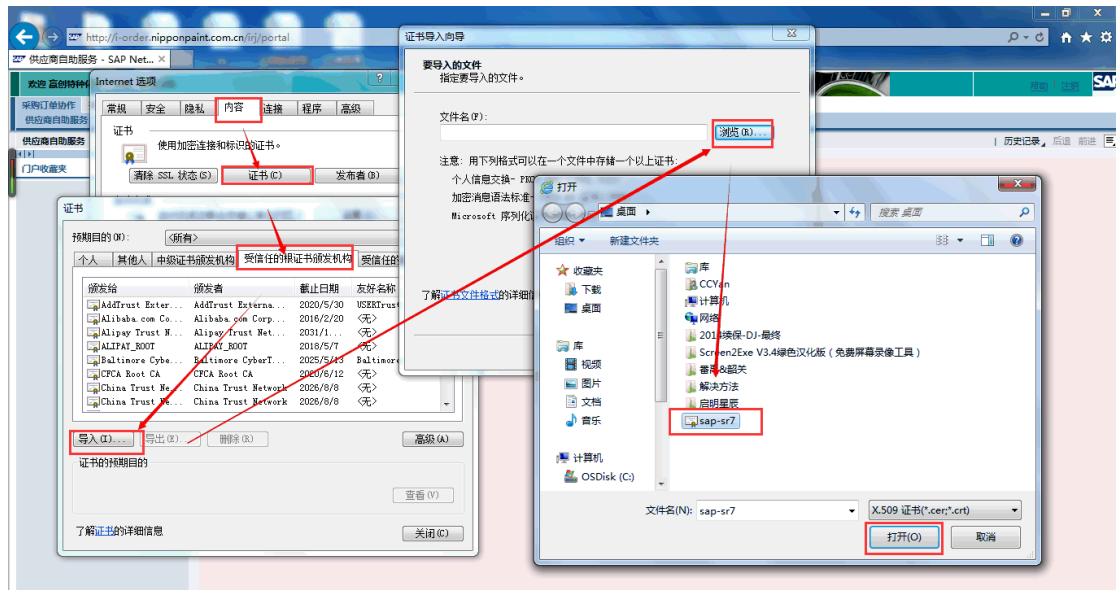


ii. 在跳出窗口中，按照下面的操作路径更新证书

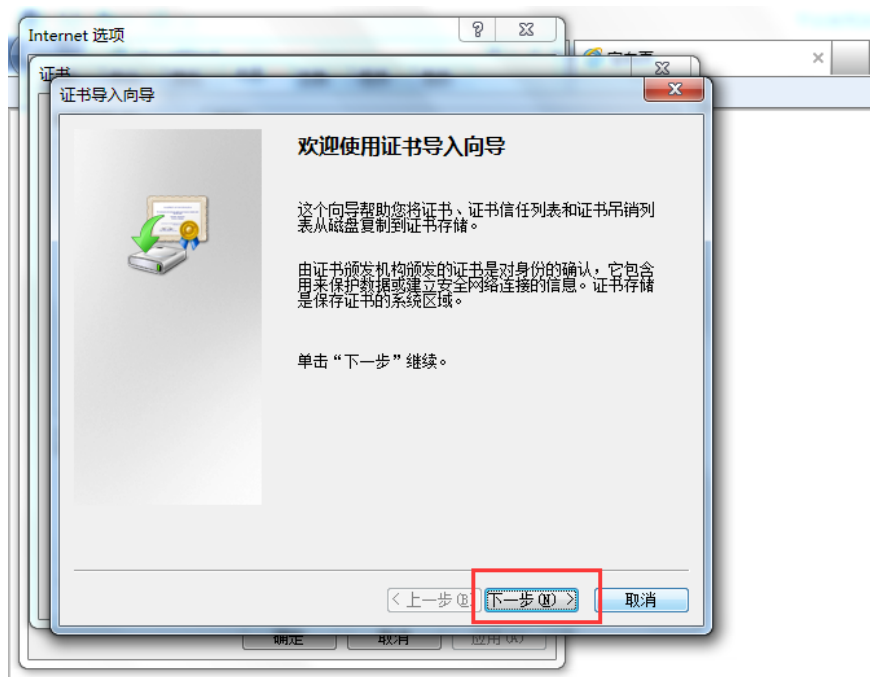
选择『内容』标签页--->点击『证书』按钮--->选择『受信任的根证书颁发

机构』标签页--->点击『导入』按钮--->选择下载下来证书--->点击『打

开』按钮

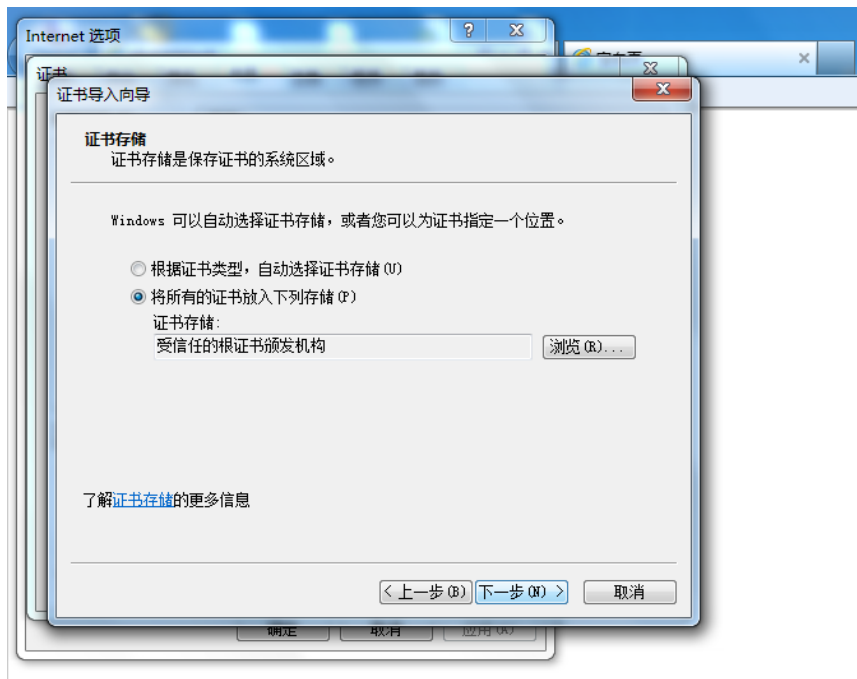


iii. 在跳出的窗口中，点击『下一步』按钮

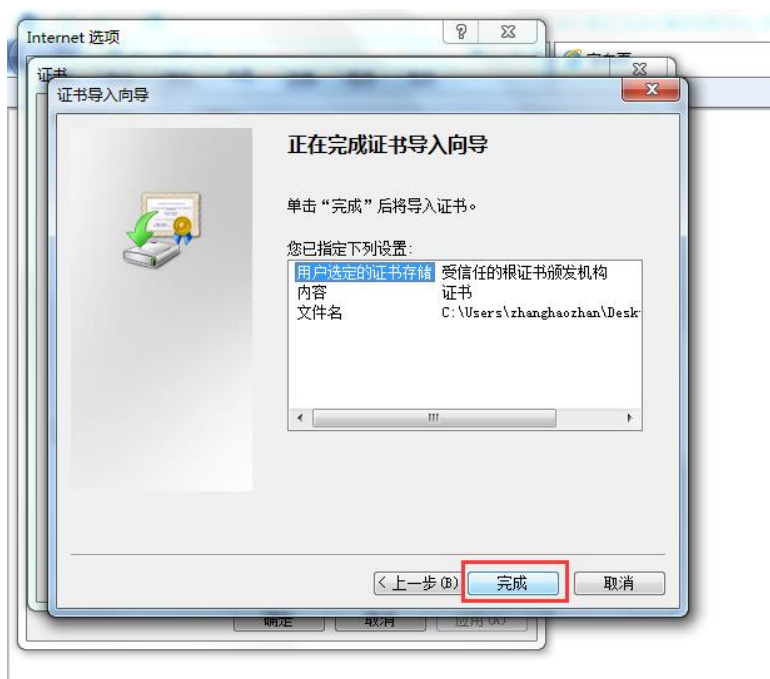




iv. 在跳出的窗口中，点击『下一步』按钮



v. 在跳出的窗口中，点击『完成』按钮





## ● 4.2 火狐浏览器

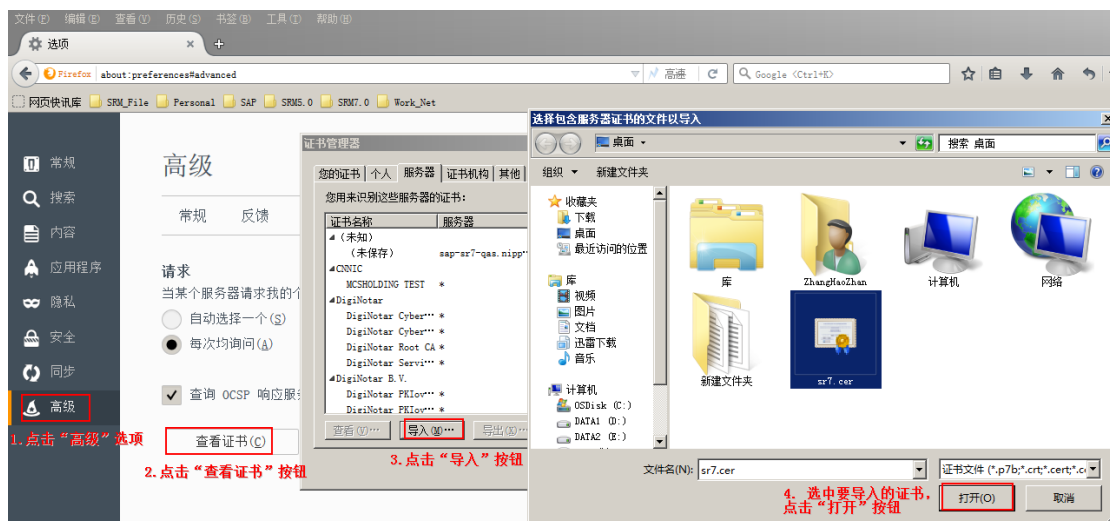
### i. 打开火狐浏览器

- 1) 点击“打开菜单”按钮
- 2) 点击“选项”按钮



### ii. 导入证书

- 1) 点击“高级”选项
- 2) 点击“查看证书”按钮
- 3) 点击“导入”按钮
- 4) 选择第一步保存下来的证书，点击“打开”按钮





### iii. 点击“确定”按钮

